

# テレビを見る

はじめに本体の電源ランプが赤色に点灯していることをご確認ください。

※消えている場合は本体の電源ボタンを押してください。(22 ページ参照)



## 1 電源を入れる


 電源ボタンを押す。


## 2 放送の種類を選ぶ

放送の種類を、、、の中から選び押す。

## 3 チャンネルを選ぶ

 ~  からチャンネルを選び押す。

 を押してチャンネルを切り替える。

※  を押して番組を選択して見ることもできます。  
(43 ページ参照)

## 4 音量を調節する

 を押して音量を調節する。

